



# HANDLEIDING ONLINE AANVRAGEN PARKEERKAART

Je surft naar

**www.maaseik.be/parkeren**

en klikt op 'Parkeerkaart voor  
bewoners'. Je komt op het e-loket  
van parkeren terecht.

**Je hebt twee opties om je te registreren:**

## 1. Zonder eID

Dit is de meest makkelijke manier.

Je kan je registreren  
door je identiteit,  
profiel en contact in  
te vullen. Je klikt op  
'Registreer'.

## 2. Met eID

Hou er rekening mee dat je hiervoor nog software moet installeren. Dit wordt aangegeven in volgend scherm.

**eID Identity Provider**

**eID Identificatie**

De webapplicatie heeft verzocht om een eID-identificatie operatie.

**eID Installatie**

Alvorens je de eID-kaart binnen de webbrowser (Chrome/Firefox/Internet Explorer) kan gebruiken, dien je 2 componenten te installeren.

**1. eID Web Browser Middleware (v1.1.11)**


Eerst dien je de eID Web Browser Middleware te installeren.

[Installeer de eID Web Browser Middleware voor Windows](#)

**2. eID Extension**

Installeer vervolgens de eID Extension. Belangrijk is om eerst de eID Web Browser Middleware te installeren.


Installeer de eID Chrome Extension via de Chrome Web Store:




Na installatie, probeer de eID-operatie opnieuw:  
[De eID operatie opnieuw proberen](#)

Van het moment dat je de software hebt geïnstalleerd en je jezelf hebt aangemeld met je eID, kan je je registreren door je profiel en contact in te vullen. Je klikt op 'Registreer'.

STAD M A A S E I K

 **REGISTREER UZELF**

 **IDENTITEIT**


Voornaam

Achternaam

Rijksregisternummer

Adres

Land \*


 **PROFIEL**

Gebruikersnaam \*

Gebruikersnaam is verplicht

Wachtwoord \*

Bevestig wachtwoord \*

 **CONTACT**

E-mail \*


Vul je e-mailadres in voor verdere communicatie.

Telefoon

[ANNULEREN](#) [REGISTREER](#)

Volgend scherm verschijnt. Volg de instructies.

**E-MAIL ACTIVATIE**



**Er is een activatielink verzonden naar uw e-mailadres.**

Ga naar uw inbox en klik op de link om uw account te activeren.

Vergeet ook zeker niet even uw spam folder na te kijken, het zou kunnen dat onze mail per ongeluk daar beland is.

Geen mail ontvangen? Vul uw e-mailadres hieronder in en klik op 'verstuur een nieuwe activatie link'.

E-mailadres


[Verstuur een nieuwe activatie link](#)

Van zodra je op de link hebt geklikt in je mailbox kom je op volgend scherm terecht.

Klik nu op het stadslogo om je aan te melden.

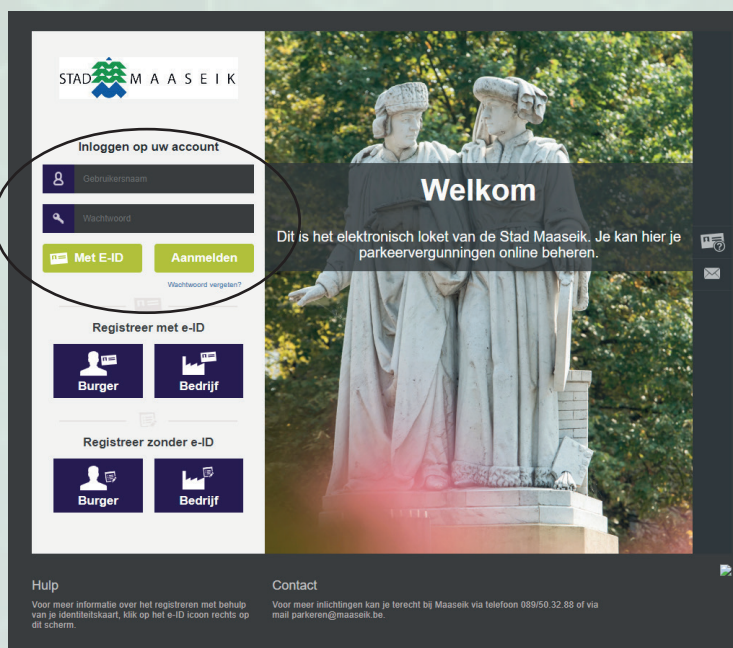
STAD M A A S E I K

**EMAIL ACTIVATIE**

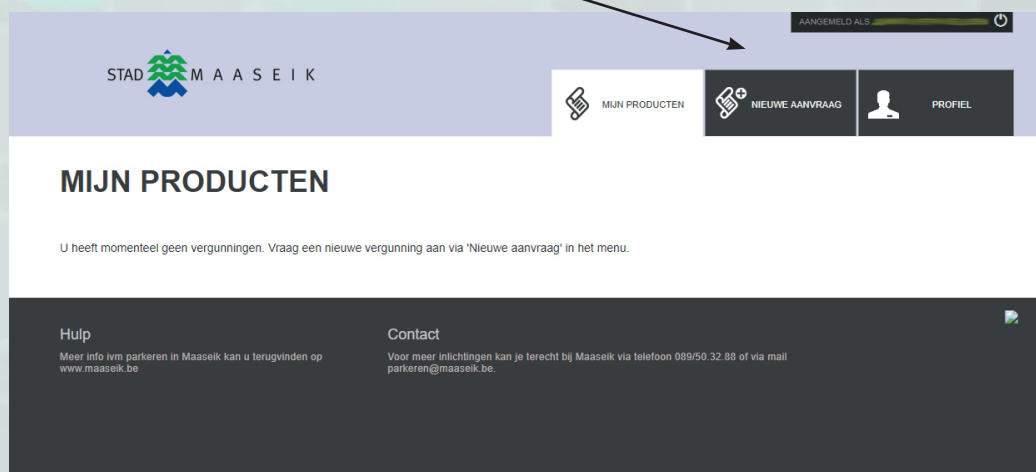


**Uw e-mail is bevestigd**

Je kan inloggen op je aangemaakte account via gebruikersnaam en wachtwoord of via eID.

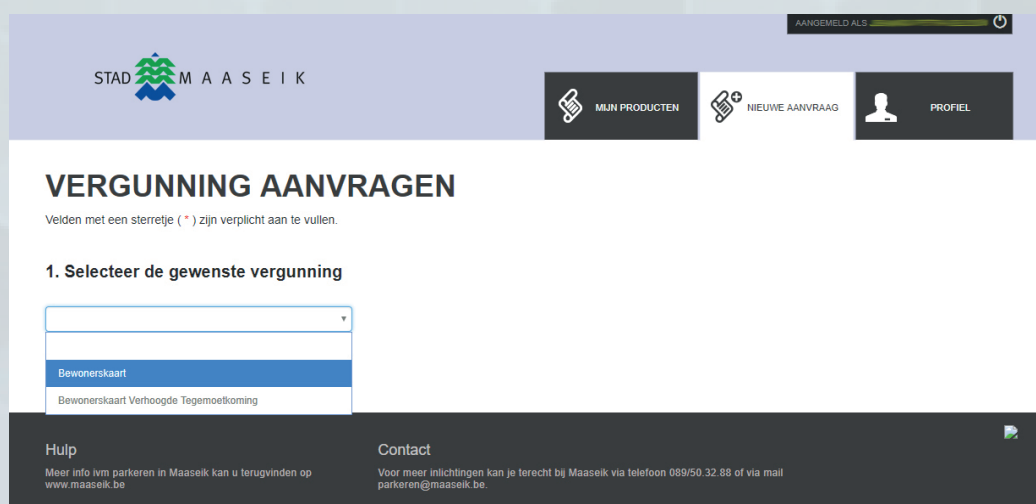


Je bent aangemeld en klikt op 'nieuwe aanvraag'.



Selecteer 'Bewonerskaart'.

*'Bewonerskaart Verhoogde Tegemoetkoming' is enkel voor personen met een VT-statuuut (verhoogde tegemoetkoming in de gezondheidszorg). Deze krijgen 50% korting, mits voorlegging van een attest van de mutualiteit.*





Volgend overzicht verschijnt. Vul de gevraagde gegevens aan en laad je documenten op (kan ook een foto zijn gemaakt met je smartphone). Dan klik je op 'AANVRAGEN'.

\* Periode (vanaf)

Startdatum is verplicht

< January 2019 >

| Mon | Tue | Wed | Thu | Fri | Sat | Sun |
|-----|-----|-----|-----|-----|-----|-----|
| 31  | 01  | 02  | 03  | 04  | 05  | 06  |
| 07  | 08  | 09  | 10  | 11  | 12  | 13  |
| 14  | 15  | 16  | 17  | 18  | 19  | 20  |
| 21  | 22  | 23  | 24  | 25  | 26  | 27  |
| 28  | 29  | 30  | 31  | 01  | 02  | 03  |
| 04  | 05  | 06  | 07  | 08  | 09  | 10  |

## VERGUNNING AANVRAGEN

Velden met een sterretje (\*) zijn verplicht aan te vullen.

1. Selecteer de gewenste vergunning

Bewonerskaart

2. Vergunning info

\* Zone  
Zone A

\* Type  
Eerste Bewonerskaart

Prijs  
60 euro voor 1 jaar

\* Periode (vanaf)  
Startdatum is verplicht

Periode (tot en met)  
Kies eerst een startdatum

3. Algemene info

\* Kenteken  
[ ]

Opmerking  
[ ]

AANVRAGEN

4. Bijlagen

Inschrijvingsbewijs voertuig (voorkant) \*

Selecteer

Inschrijvingsbewijs voertuig (achterkant) \*

Selecteer

ID (voorkant) \*

Selecteer

ID (achterkant) \*

Selecteer

Opgelet! Na aanvraag is uw vergunning meteen actief. De definitieve bevestiging volgt binnen de 10 werkdagen

Je krijgt nu een overzicht van je aanvraag. Je vergunning is actief op je gekozen startdatum. Je kan reeds parkeren vanaf deze datum.

Een betalingsuitnodiging wordt nog gestuurd. Daarin staat vermeld dat je kan betalen op rekeningnummer of online via het e-loket van parkeren.

TERUG NAAR HET OVERZICHT

DETAILS BIJLAGEN

### STATUS

Goedkeuring  
In behandeling  
Een van onze medewerkers behandelt je aanvraag binnen de 3 werkdagen.

Looptijd  
Toekomstig  
Je vergunning zal actief worden op 01-01-2019.

Betaling  
In wacht  
Je kan je vergunning betalen nadat de aanvraag is goedgekeurd.

### GEGEVENS

|                                  |                           |                           |
|----------------------------------|---------------------------|---------------------------|
| Categorie<br>Bewonerskaart       | Beginndatum<br>01-01-2019 | Bijlage(n)<br>✓ Ontvangen |
| Type<br>Eerste Bewonerskaart     | Einddatum<br>01-01-2020   |                           |
| Parkeerzone<br>Zone A<br>[ BWP ] | Prijs<br>60 euro          |                           |
| Kenteken<br>TEST                 |                           |                           |

### Betalen via e-loket.

1. Log je in.
2. Je ziet je aanvraag staan bij het tabblad 'actief' of 'toekomstig', afhankelijk van de gekozen startdatum. Je klikt op 'Openen'.

Volgend scherm verschijnt. Je kan je betaling doen door op 'Betaal nu' te klikken. Je wordt doorverwezen naar de veilige betaalomgeving.

### Wijzig je nummerplaat.

1. Log je in.
2. Je ziet je aanvraag staan bij het tabblad 'actief' of 'toekomstig', afhankelijk van de gekozen startdatum. Je klikt op 'openen'.

Volgend scherm verschijnt. Je klikt op 'Wijzig' om je kenteken te wijzigen.

STAD M A S E I K

MUN PRODUCTEN NIEUWE AANVRAAG PROFIEL

TERUG NAAR HET OVERZICHT

DETAILS BIJLAGEN

### STATUS

Looptijd  
Toekomstig  
Je vergunning zal actief worden op 01-01-2019.

Betaling  
Nog niet betaald  
Je hebt nog 16 dagen om je vergunning te betalen. [Betaal nu](#)

### GEGEVENS

[Wijzig](#)

|                                  |                           |                            |
|----------------------------------|---------------------------|----------------------------|
| Categorie<br>Bewonerskaart       | Beginndatum<br>01-01-2019 | Goedkeuring<br>Goedgekeurd |
| Type<br>Eerste Bewonerskaart     | Einddatum<br>01-01-2020   | Bijlage(n)<br>✓ Ontvangen  |
| Parkeerzone<br>Zone A<br>[ BWP ] | Prijs<br>60 euro          |                            |
| Kenteken<br>TEST                 |                           |                            |