



HANDLEIDING ONLINE AANVRAGEN PARKEERKAART VOOR HANDELAREN

Je surft naar

www.maaseik.be/parkeren

en klikt op 'Parkeerkaart voor handelaren'. Je komt op het e-loket van parkeren terecht.

Je hebt twee opties om je te registreren:

1. Zonder eID

Dit is de meest makkelijke manier.

Je kan je registreren door je identiteit, contact, afgevaardigde en profiel in te vullen. Je voegt ook een attest bij van de afgevaardigde. Je klikt op 'Registreer'.

2. Met eID

Hou er rekening mee dat je hiervoor nog software moet installeren. Dit wordt aangegeven in volgend scherm.

eID Identity Provider

eID Identificatie

De webapplicatie heeft verzocht om een eID-identificatie operatie.

eID Installatie

Alvorens je de eID-kaart binnen de webbrowser (Chrome/Firefox/Internet Explorer) kan gebruiken, dien je 2 componenten te installeren.

1. eID Web Browser Middleware (v1.1.11)

Eerst dien je de eID Web Browser Middleware te installeren.

[Installeer de eID Web Browser Middleware voor Windows](#)

2. eID Extension

Installeer vervolgens de eID Extension. Belangrijk is om eerst de eID Web Browser Middleware te installeren.

Installeer de eID Chrome Extension via de Chrome Web Store:

[Available in the Chrome Web Store](#)

Na installatie, probeer de eID-operatie opnieuw:
[De eID operatie opnieuw proberen](#)

Van het moment dat je de software hebt geïnstalleerd en je jezelf hebt aangemeld met je eID, kan je je registreren door je identiteit, profiel en contact in te vullen. Je voegt ook een attest bij van de afgevaardigde. Je klikt op 'Registreer'.

STAD M A A S E I K

REGISTREER UW BEDRIJF

IDENTITEIT

Bedrijfsnaam *

Ondernemingsnummer *

Straat *

Vul de straat in

Nummer * Bus

Postcode * Stad *

Land * België

AFGEVAARDIGDE

Voornaam

Achternaam

Rijkregisternummer

Adres

Land *

CONTACT

E-mail *

Vul je e-mail adres in voor verder communicatie

Telefoon

PROFIEL

Gebruikersnaam *

Wachtwoord *

Bevestig wachtwoord *


Attest van afgevaardigde *

Selecteer

[ANNULEREN](#) [REGISTREER](#)

Volgend scherm verschijnt. Volg de instructies.

E-MAIL ACTIVATIE



Er is een activatielink verzonden naar uw e-mailadres.

Ga naar uw inbox en klik op de link om uw account te activeren.

Vergeet ook zeker niet even uw spam folder na te kijken, het zou kunnen dat onze mail per ongeluk daar beland is.

Geen mail ontvangen? Vul uw e-mailadres hieronder in en klik op 'verstuur een nieuwe activatie link'.

E-mailadres

email@email.be


[Verstuur een nieuwe activatie link](#)

Van zodra je op de link hebt geklikt in je mailbox kom je op volgend scherm terecht.

Klik nu op het stadslogo om je aan te melden.

STAD M A A S E I K

EMAIL ACTIVATIE

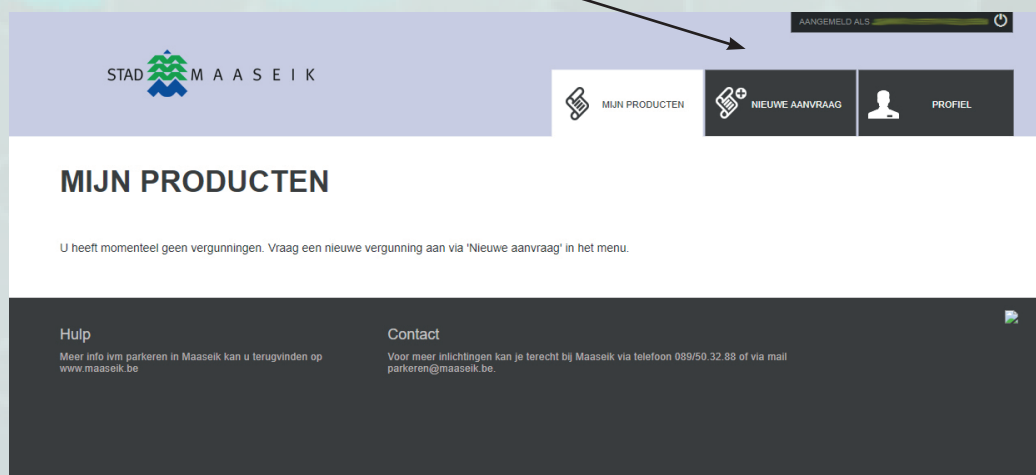


Uw e-mail is bevestigd

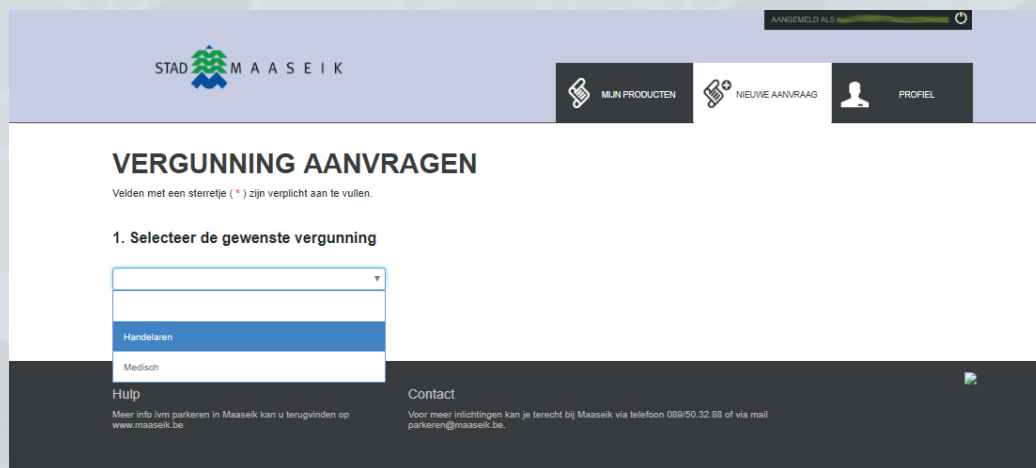
Je kan inloggen op je aangemaakte account via gebruikersnaam en wachtwoord of via eID.



Je bent aangemeld en klikt op 'nieuwe aanvraag'.



Selecteer 'Handelaren'.



Je krijgt nu een overzicht van je aanvraag.
Je vergunning is actief op je gekozen startdatum. Je kan reeds parkeren vanaf deze datum.

Betalen via e-loket.

- Volgend scherm verschijnt. Je kan je betaling doen door op 'Betaal nu' te klikken. Je wordt doorverwezen naar de veilige betaalomgeving.

1. Log je in.
2. Je ziet je aanvraag staan bij het tabblad 'actief' of 'toekomstig', afhankelijk van de gekozen startdatum. Je klikt op 'openen'.

Stad Maastricht

Stad M A A S T R I C H T

Stad Maastricht logo

MIJN PRODUCTEN

NIEUWE AANVRAAG

PROFIEL

VERGUNNING AANVRAGEN

Velden met een sterretje (*) zijn verplicht aan te vullen.

1. Selecteer de gewenste vergunning

Handelaren

Opgelet! Na aanvraag is uw vergunning meteen actief. De definitieve bevestiging volgt binnen de 10 werkdagen

2. Vergunning info

* Zone

Zone A

* Type

Handelaren

Prijs

125 euro voor 6 maanden

* Periode (vanaf)

Startdatum is verplicht

Periode (tot en met)

Kies eerst een startdatum

3. Algemene info

* Kenteken

Opmerking

AANVRAGEN

4. Bijlagen

Inschrijvingsbewijs voertuig (voorkant) *

Selecteer

Inschrijvingsbewijs voertuig (achterkant) *

Selecteer

ID (voorkant) *

Selecteer

ID (achterkant) *








Selecteer

Bewijs tewerkstelling *

Selecteer

[← TERUG NAAR HET OVERZICHT](#)



	Referentie	831099901287
	Kenteken	948201
	Looptijd	Actief
	Goedkeuring	In behandeling
	Betaling	Nog niet betaald
	Begindatum	15-11-2018
	Einddatum	15-05-2019

DETAILS

STATUS

- Goedkeuring
In behandeling
 - Betaling
In wacht







Je kan je vergunning betalen nadat de aanvraag is goedgekeurd.

GEGEVENS

Categorie Handelaren	Begindatum 15-11-2018	 Looptijd Actief
Type Handelaren	Einddatum 15-05-2019	 Bijlage(n) Ontvangen
Parkeerzone Zone A [BWP]	Prijs 125 euro	
Kenteken 940201		

[4 TERUG NAAR HET OVERZICHT](#)



	Kenteken	943201
	Looptijd	Actief
	Goedkeuring	Goedgekeurd
	Betaling	Nog niet betaald
	Begindatum	15-11-2018
	Einddatum	15-05-2019

DETAIL S

STATUS

- Betaling**
Nog niet betaald

Je hebt nog 16 dagen om je vergunning te betalen

Betal nu

GEGEVENS

Categorie	Begindatum		Looptijd
Handelaren	15-11-2018		Actief
Type	Einddatum		Goedkeuring
Handelaren	15-05-2019		Goedgekeurd
Parkeerzone	Prijs		Bijlage(n)
Zone A	125 euro		Ontvangen